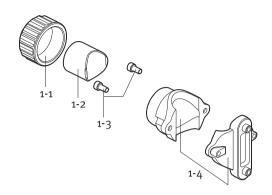
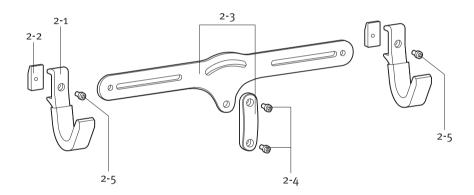


V TOPEAK





パーツ詳細

1.エクストラ フックユニット アダプター 2.エクストラ フックユニット

1-1 調節ノブ

1-2 ウエッジ型スペーサー

1-3 取付ボルト

 $M6 \times 1.0 \text{mm} \times 15 \text{L}$

1-4 フックユニット取付金具 (φ38.1mm/φ44.0mm) 2-1 フック

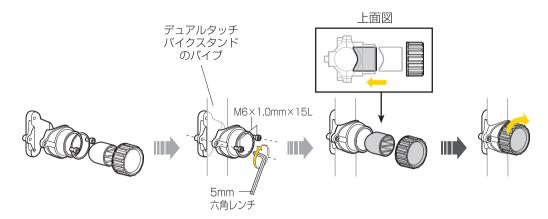
2-2 フックロックナット

2-3 バランス調整ユニット

2-4 M6×1.0mm×15Lボルト

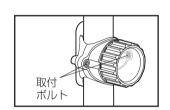
2-5 M6×1.0mm×20Lボルト

エクストラ フックユニット アダプターをパイプに取付ける。

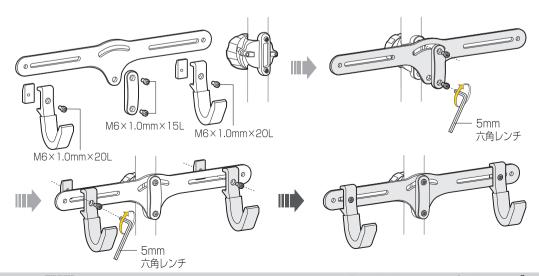


▲ 重要事項

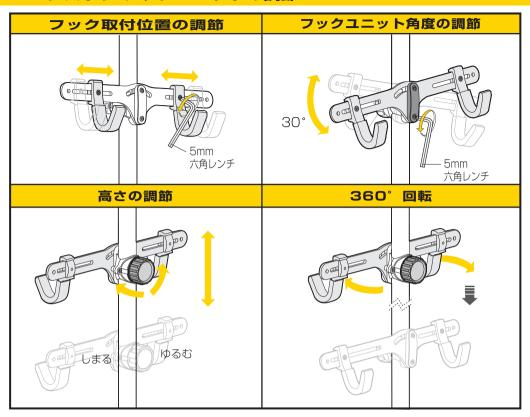
- 1.調節ノブを締め過ぎないようにしてください。締め過ぎてゆるまないときは、先に取付ボルトをゆるめてから調節ノブを回してください。
- 2.各フック1つあたりの重量制限は18kgまでです。デュアル タッチ バイクスタンド全体の重量制限は72kgまでです。



エクストラ フックユニットをユニット アダプターに取付ける。



エクストラ フックユニットの調節



- 1. 各フック 1 つあたりの重量制限は 1 8kgまでです。デュアル タッチ バイクスタンド全体の 重量制限は72kgまでです。
- 2. 正しく使用するために、必ずこの取扱説明書を読んでください。2個のサード フック自転車 ホル ダーを追加することができ、合計で4個までのフックをスタンドに取付けることができます。各 フックには1 台の自転車までしか懸架できません。追加フックは標準のフックと反対側に取付ける 必要があります。

保証期間

2年間保証:製品不良の場合のみ全パーツの保証をいたします。

保証の請求

保証を受けるには、ご購入日の日付の入った領収書が必要です。領収書なしで保証を受ける場合の保証期間は製造年月日から起算させていただきます。 お客さまの事故などによる外的要因、誤使用、改造、およびこの取扱説明書に従わない本来の用途以外のご使用による故障は保証を受けられません。故 障した製品は故障状態を明記して、お買上げの販売店へお持ちください。お送りになる場合の送料はお客様にてご負担をお願いします。

*スペックやデザインは予告なく変更されることがあります。

トピーク製品は全国有名自転車店でお買い求めいただけます。

ご質問は、最寄りのトピーク正規販売店へどうぞ。 Website: www.topeak.ip Copyright © Topeak, Inc.

M-TW004-010-SP-J 4/07